



InLoox

InLoox 10 Web App Produktpräsentation

Die Online
Projektmanagement-
Software



Inhalt

- Projektmanagement im Browser
- Ihr Arbeitsplatz im Web
- Aufgabenmanagement und Teamkommunikation
- Ein Projekt im Detail
- Informationen ordnen und strukturieren
- Dokumentation
- Budgetierung
- Verlauf und Berichte

Projektmanagement-Software für Outlook

InLoox Web App ist...

- ... direkt in Ihren Web-Browser integriert.
- ... mobil und flexibel.
- ... die Lösung für professionelles Projektmanagement – überall und auf jedem Gerät.

*einfach zu bedienen
+ tausendfach bewährt*

= eine Lösung, die funktioniert

InLoox für Outlook beinhaltet...



Projektplanung



Aufgabenmanagement



Team-Kollaboration



Budgets



Zeiterfassung



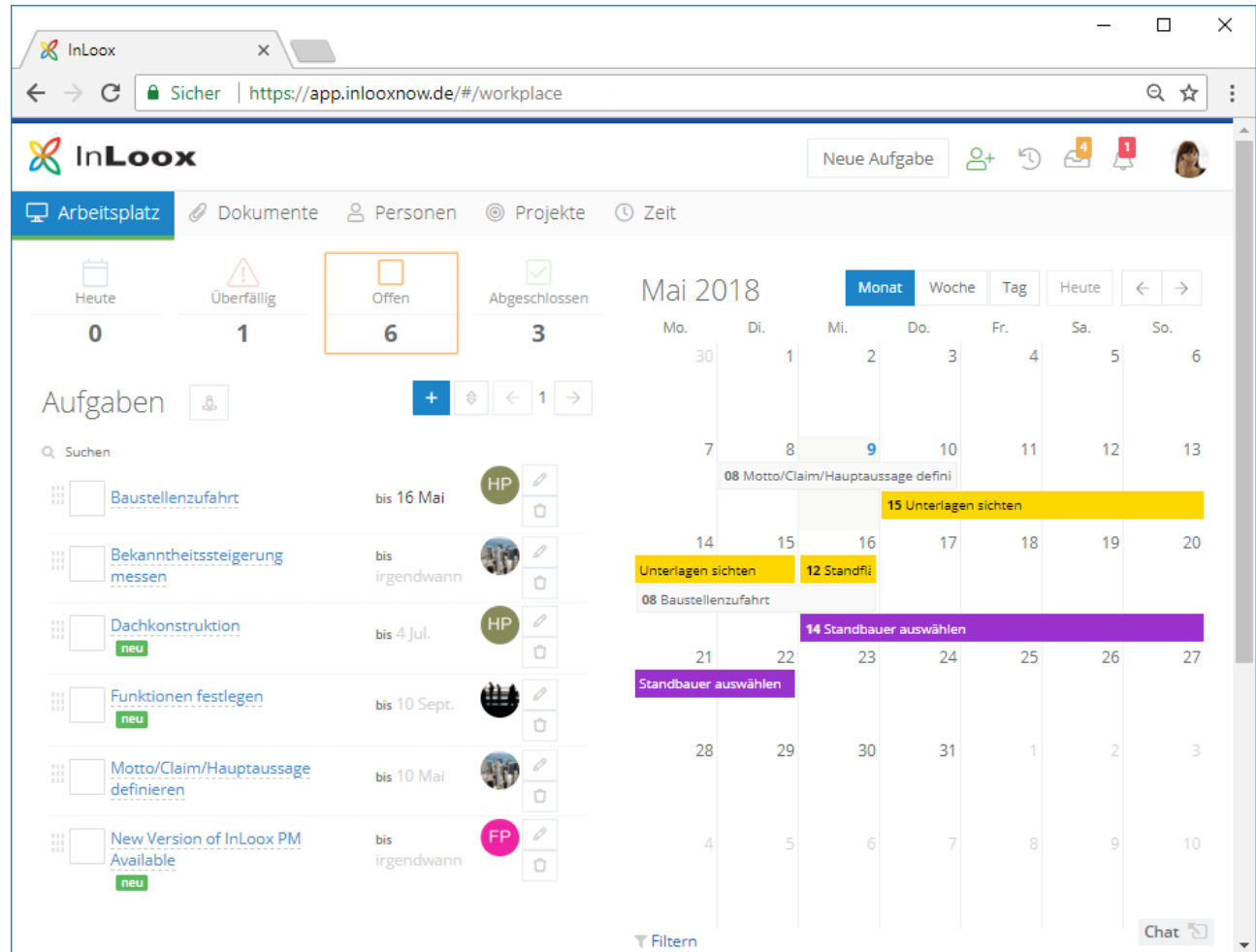
Dokumentenmanagement

Ihr Arbeitsplatz im Web

InLoox Web App ist mit den gängigen Browsern kompatibel und somit stets **an jedem Ort und auf allen Geräten verfügbar.**

Auf dem **Arbeitsplatz** haben Sie immer den Überblick über alle offenen, überfälligen und abgeschlossenen Aufgaben.

Veränderungen und **Neuigkeiten im Projekt** werden Sie immer sofort benachrichtigt.



The screenshot displays the InLoox 10 Web App interface. The top navigation bar includes 'Arbeitsplatz' (selected), 'Dokumente', 'Personen', 'Projekte', and 'Zeit'. The main content area is divided into two sections: 'Aufgaben' (Tasks) on the left and a calendar on the right.

Aufgaben (Tasks):

- Heute (Today):** 0
- Überfällig (Overdue):** 1
- Offen (Open):** 6 (highlighted with an orange box)
- Abgeschlossen (Completed):** 3

The task list below shows the following items:

- Baustellenzufahrt:** bis 16 Mai, HP (Hochpriorität)
- Bekanntheitssteigerung messen:** bis irgendwann
- Dachkonstruktion:** bis 4 Jul., neu (neu), HP
- Funktionen festlegen:** bis 10 Sept., neu
- Motto/Claim/Hauptaussage definieren:** bis 10 Mai
- New Version of InLoox PM Available:** bis irgendwann, neu

Calendar (Mai 2018):

- 08 Motto/Claim/Hauptaussage defini:** 8. Mai
- 15 Unterlagen sichten:** 15. Mai
- 12 Standflü:** 12. Mai
- 14 Standbauer auswählen:** 14. Mai
- 08 Baustellenzufahrt:** 8. Mai

Aufgabenmanagement & Teamkommunikation

Aufgaben

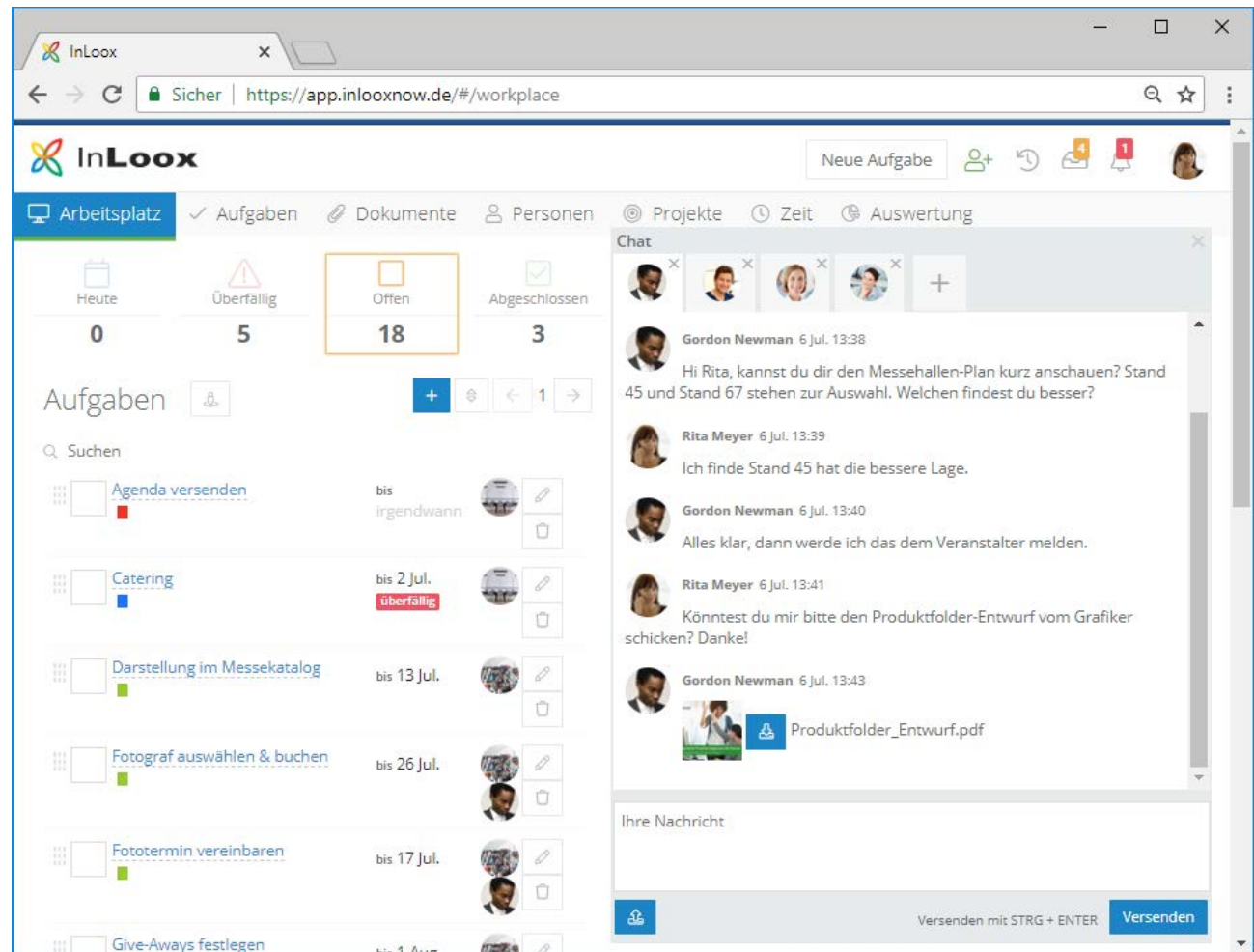
Erstellen, verteilen und organisieren Sie Aufgaben auf einer virtuellen **Kanban-Tafel** – unabhängig von einer Projektzeitplanung.

Hinterlassen Sie einen **Kommentar** zur Aufgabe und benachrichtigen Sie Teammitglieder per **@-Referenz** automatisch über Änderungen an einer Aufgabe.

Aufgaben lassen sich einem Vorgang im **Projektzeitplan zuordnen**. Der **Projektfortschritt** wird automatisch aktualisiert, sobald die Aufgabe abgeschlossen ist.

Chat

Der integrierte Chat ermöglicht eine **direkte und unmittelbare Kommunikation**, ohne Zeitverzögerungen.



The screenshot displays the InLoox 10 Web App interface. The top navigation bar includes the InLoox logo, a search icon, and a 'Neue Aufgabe' button. Below the navigation bar, there are tabs for 'Arbeitsplatz', 'Aufgaben', 'Dokumente', 'Personen', 'Projekte', 'Zeit', and 'Auswertung'. The 'Aufgaben' tab is active, showing a Kanban board with four columns: 'Heute' (0 tasks), 'Überfällig' (5 tasks), 'Offen' (18 tasks, highlighted), and 'Abgeschlossen' (3 tasks). The 'Offen' column contains a list of tasks: 'Agenda versenden' (due 'irgendwann'), 'Catering' (due 'bis 2 Jul.'), 'Darstellung im Messekatalog' (due 'bis 13 Jul.'), 'Fotograf auswählen & buchen' (due 'bis 26 Jul.'), 'Fototermin vereinbaren' (due 'bis 17 Jul.'), and 'Give-Aways festlegen' (due 'bis 1. Aug.'). Each task has a status icon (red, blue, green, or yellow) and a trash icon. A search bar is located above the task list. On the right side, a chat window is open, showing a conversation between Gordon Newman and Rita Meyer. The chat history includes messages from 6 Jul. 13:38 to 13:43. A file named 'Produktfolder_Entwurf.pdf' is attached to the chat. The chat input field at the bottom is labeled 'Ihre Nachricht' and has a 'Versenden' button.

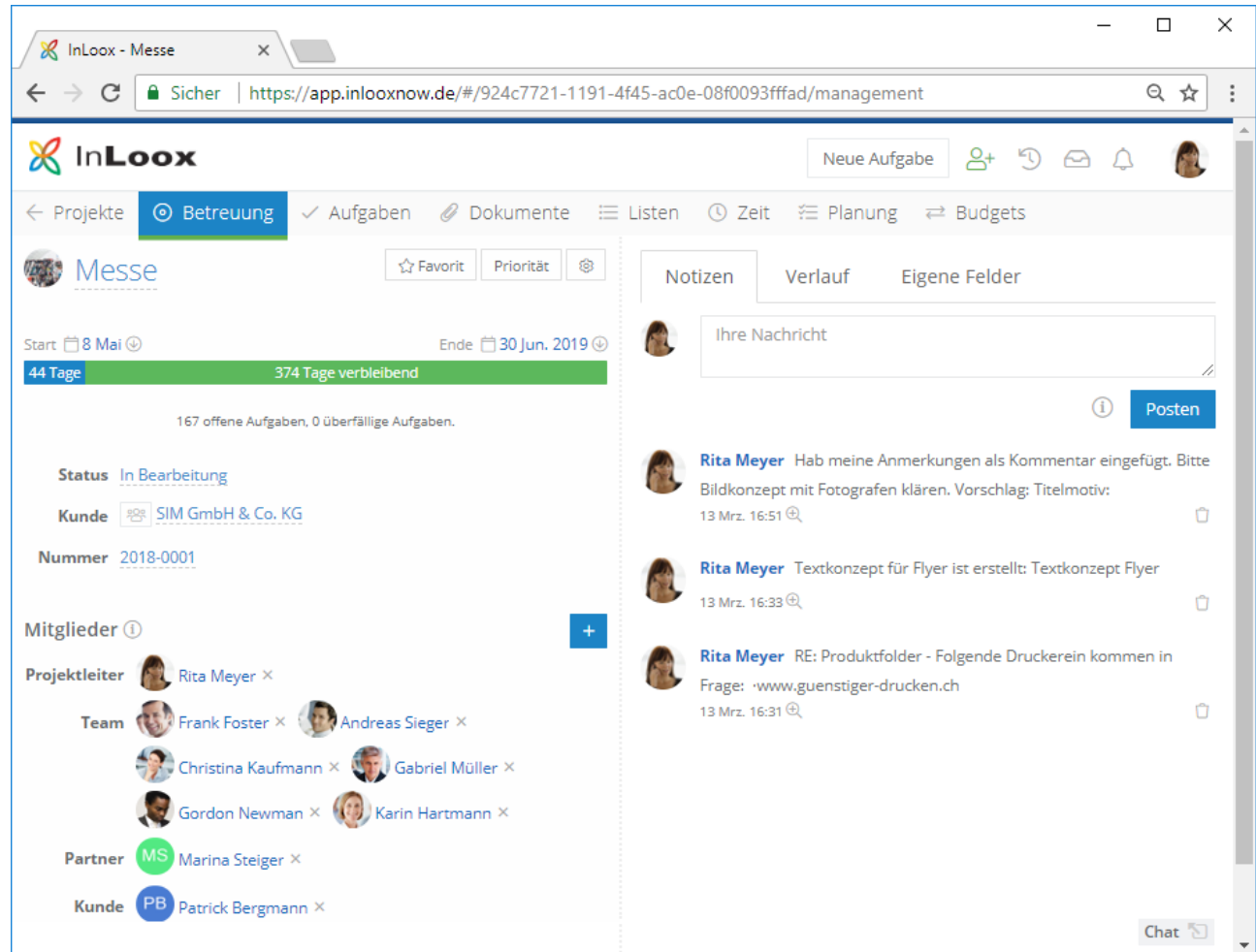
Ein Projekt im Detail

Die **Projektliste** enthält eine Übersicht über alle Projekte in InLoox. So haben Sie alle Projektdaten auch unterwegs zur Hand.

Die **Projektnotizen** unterstützen die komfortable Kommunikation im Projektteam.

InLoox Web App ist mit **benutzerdefinierten Feldern** flexibel erweiterbar.

Mitarbeiter können **Projektanträge stellen** und diese von Ihren Vorgesetzten freigeben lassen.



The screenshot displays the InLoox 10 Web App interface for a project named 'Messe'. The browser address bar shows the URL: <https://app.inlooxnow.de/#/924c7721-1191-4f45-ac0e-08f0093ffad/management>. The interface includes a top navigation bar with tabs for 'Projekte', 'Betreuung' (selected), 'Aufgaben', 'Dokumente', 'Listen', 'Zeit', 'Planung', and 'Budgets'. The 'Betreuung' tab is active, showing project details for 'Messe'. The project status is 'In Bearbeitung' (In Progress). The customer is 'SIM GmbH & Co. KG' and the project number is '2018-0001'. The project timeline shows a start date of '8 Mai' and an end date of '30 Jun. 2019', with a duration of '44 Tage' and '374 Tage verbleibend'. The project has '167 offene Aufgaben' and '0 überfällige Aufgaben'. The 'Mitglieder' (Members) section lists the project leader 'Rita Meyer' and team members 'Frank Foster', 'Andreas Sieger', 'Christina Kaufmann', 'Gabriel Müller', 'Gordon Newman', and 'Karin Hartmann'. The 'Partner' is 'MS Marina Steiger' and the 'Kunde' is 'PB Patrick Bergmann'. The right sidebar shows a 'Notizen' (Notes) section with a text input field and a 'Posten' (Post) button. Below the input field, there are three notes from 'Rita Meyer' dated '13 Mrz. 16:51', '13 Mrz. 16:33', and '13 Mrz. 16:31'. The bottom right corner features a 'Chat' button.

Vorgänge und Meilensteine stets im Blick

Projektzeitplanung

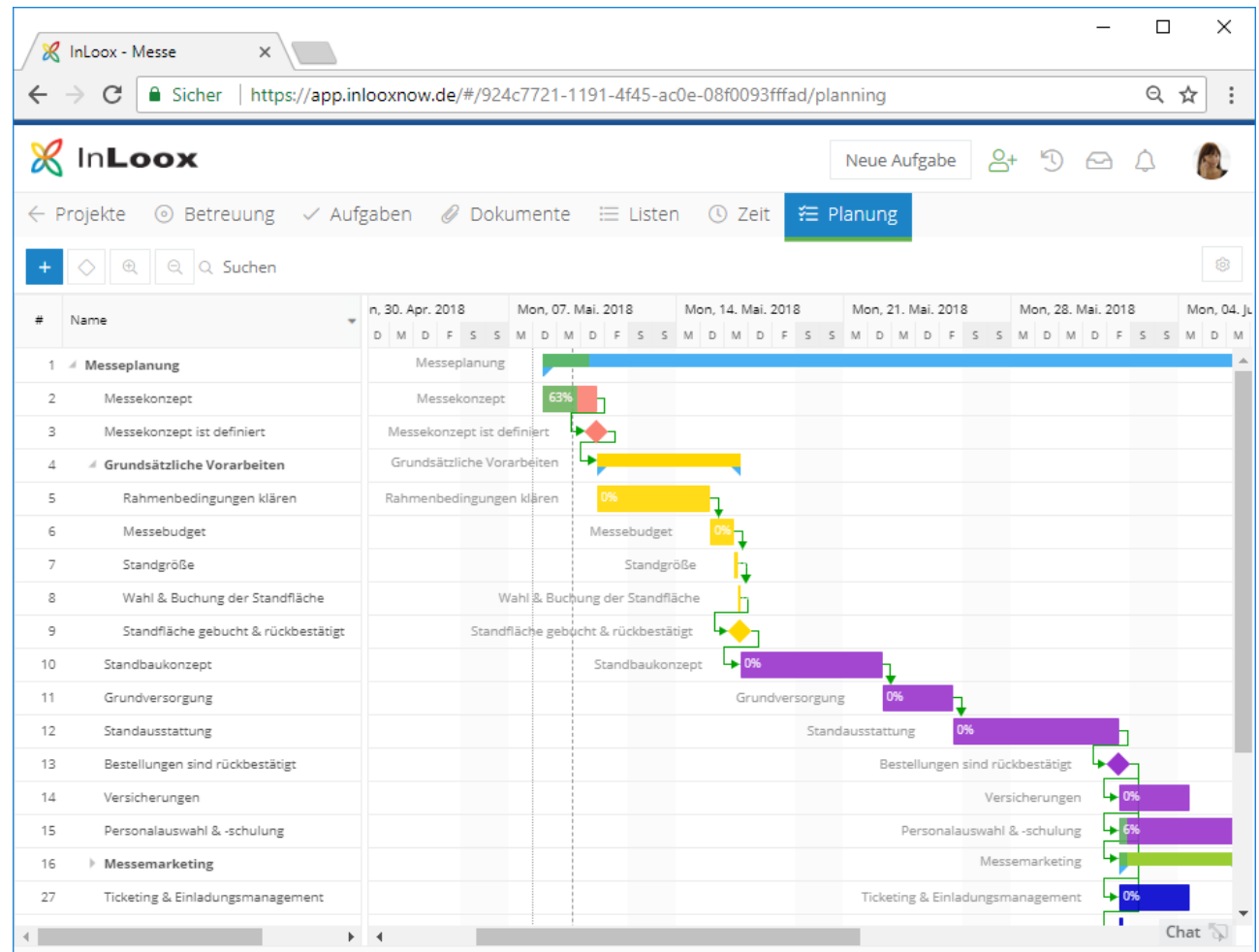
Bilden Sie sowohl einfache als auch komplexe Projekte komfortabel in InLoox Web App ab.

Kritischer Pfad

Terminkritische Planungselemente werden rot markiert.

Effiziente Zeitplanung

Stellen Sie Einschränkungen und logische Abhängigkeiten ganz einfach dar.



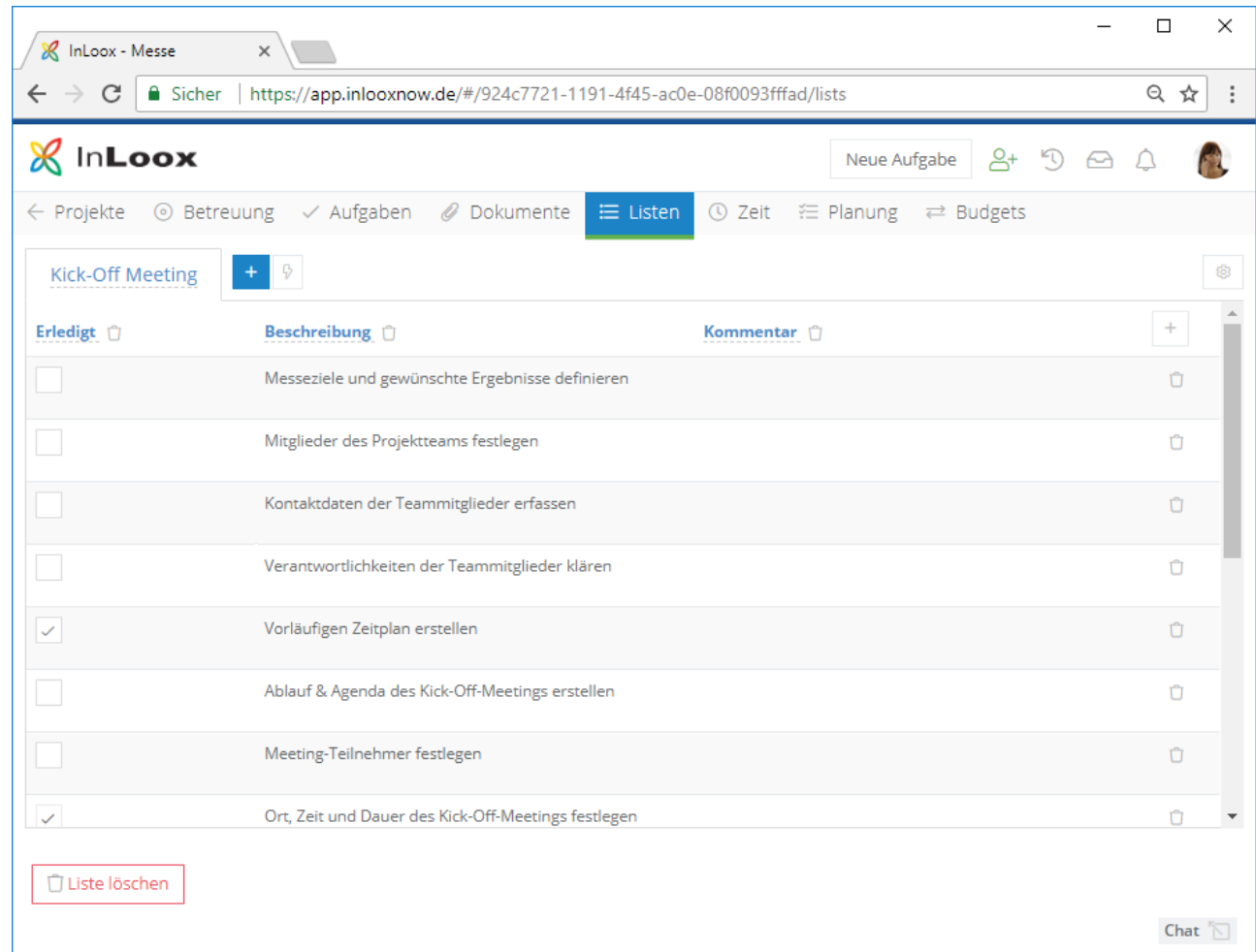
Informationen vorab ordnen

Listen

Erstellen Sie Checklisten für Ihre Projekte in einer konfigurierbaren Listen-Ansicht.

Konfigurieren Sie Listen ganz nach Bedarf.

Zusätzlich können Sie Listen **mit Projektelementen** wie Aufgaben und Dokumenten **verknüpfen**.



The screenshot displays the InLoox 10 Web App interface. The top navigation bar includes the InLoox logo, a 'Neue Aufgabe' button, and user profile icons. The main navigation menu shows 'Listen' as the active tab. The central content area displays a checklist titled 'Kick-Off Meeting'. The checklist has three columns: 'Erledigt' (Completed), 'Beschreibung' (Description), and 'Kommentar' (Comment). The tasks listed are:

- Messeziele und gewünschte Ergebnisse definieren
- Mitglieder des Projektteams festlegen
- Kontaktdaten der Teammitglieder erfassen
- Verantwortlichkeiten der Teammitglieder klären
- Vorläufigen Zeitplan erstellen
- Ablauf & Agenda des Kick-Off-Meetings erstellen
- Meeting-Teilnehmer festlegen
- Ort, Zeit und Dauer des Kick-Off-Meetings festlegen

The 'Erledigt' column shows checkboxes, with the last two tasks marked as completed. A 'Liste löschen' button is located at the bottom left of the checklist area. A 'Chat' button is visible in the bottom right corner.

Dokumente intelligent ablegen und ordnen

Konsistente Struktur

Organisieren Sie Ihre Projektdokumente in gewohnten Strukturen

Favoriten

Definieren Sie Favoriten für noch mehr Übersicht.

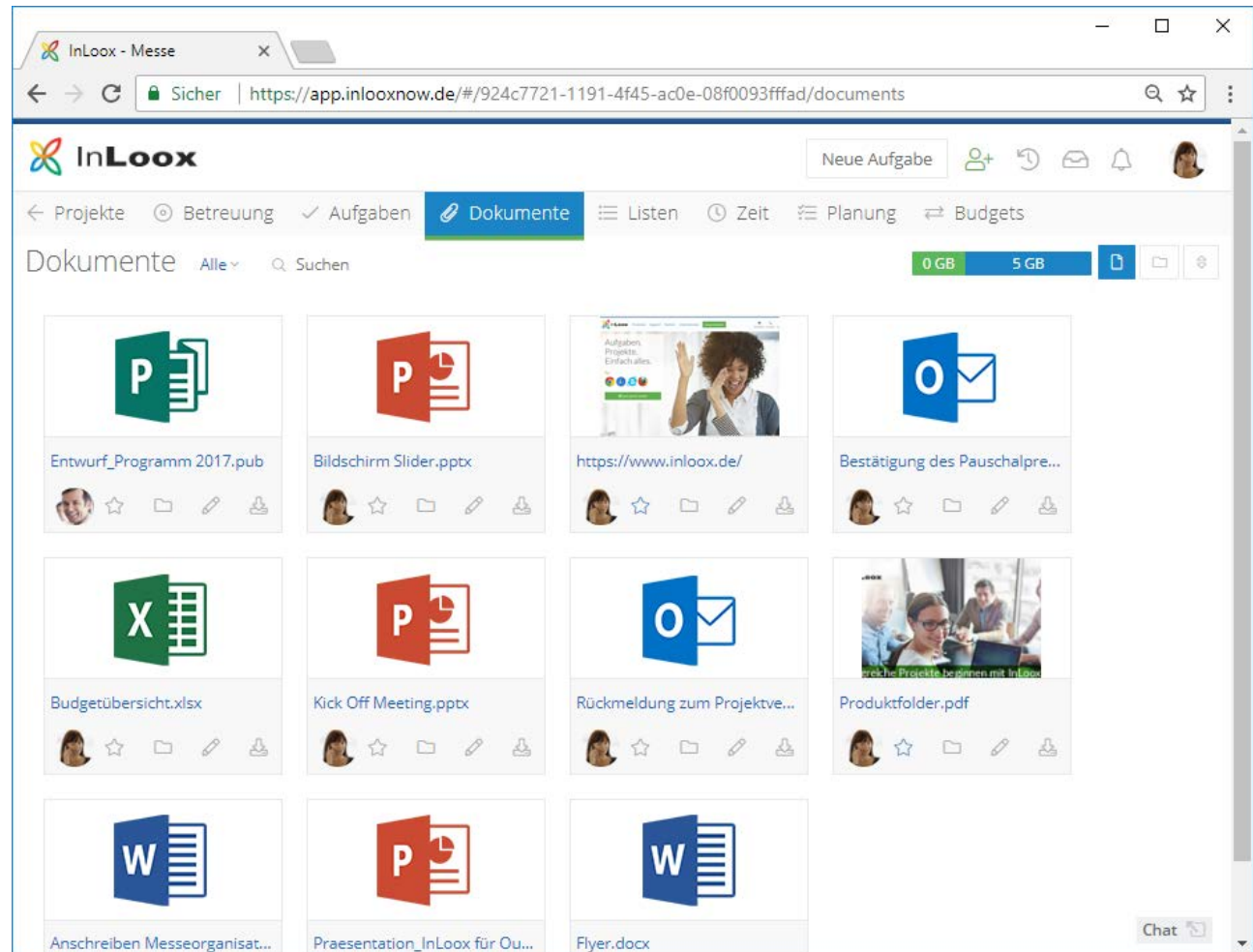
Dokumente direkt im Browser bearbeiten

Bearbeiten Sie Dokumente direkt im Browser.

Unterstützte Dateitypen: .doc, .docx, .txt, .rtf, .html, .xls, .xlsx, .xlsm, .xltm, .xlsm

Benachrichtigungen bei Änderungen

Legen Sie fest, wer bei Änderungen benachrichtigt werden soll. Teammitglieder können so am selben Dokument arbeiten ohne Duplikate zu erstellen.



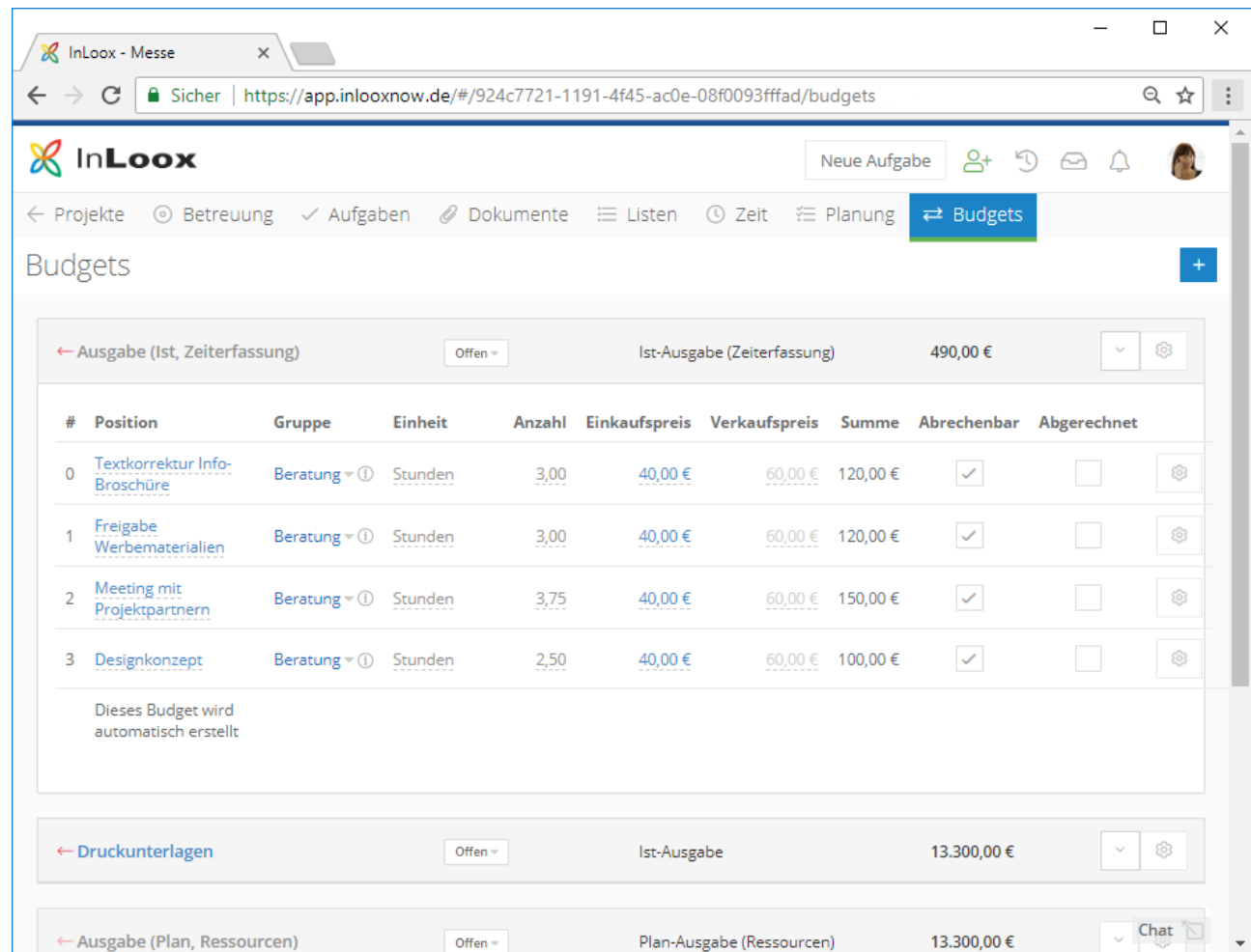
Vorgänge auf einfache Weise budgetieren

Der finanzielle Rahmen eines Projektes lässt sich in InLoox Web App durch **geplante und tatsächliche Ausgaben und Einnahmen** schnell und einfach definieren.

In das **Projektbudget** gehen Positionen aus der Planung, Zeiterfassung, sowie Fremdkosten ein.

Auch eine **fortlaufende Abrechnung** von Projekten ist möglich.

InLoox Web App lädt automatisch Preise, Beschreibung, Anzahl und Einheiten aus einem **unternehmensweiten Budget-Positionsverzeichnis**.



Budgets

#	Position	Gruppe	Einheit	Anzahl	Einkaufspreis	Verkaufspreis	Summe	Abrechenbar	Abgerechnet
0	Textkorrektur Info-Broschüre	Beratung ①	Stunden	3,00	40,00 €	60,00 €	120,00 €	<input checked="" type="checkbox"/>	<input type="checkbox"/>
1	Freigabe Werbematerialien	Beratung ①	Stunden	3,00	40,00 €	60,00 €	120,00 €	<input checked="" type="checkbox"/>	<input type="checkbox"/>
2	Meeting mit Projektpartnern	Beratung ①	Stunden	3,75	40,00 €	60,00 €	150,00 €	<input checked="" type="checkbox"/>	<input type="checkbox"/>
3	Designkonzept	Beratung ①	Stunden	2,50	40,00 €	60,00 €	100,00 €	<input checked="" type="checkbox"/>	<input type="checkbox"/>

Dieses Budget wird automatisch erstellt

#	Position	Gruppe	Einheit	Anzahl	Einkaufspreis	Verkaufspreis	Summe	Abrechenbar	Abgerechnet
Druckunterlagen									

#	Position	Gruppe	Einheit	Anzahl	Einkaufspreis	Verkaufspreis	Summe	Abrechenbar	Abgerechnet
Plan-Ausgabe (Ressourcen)									

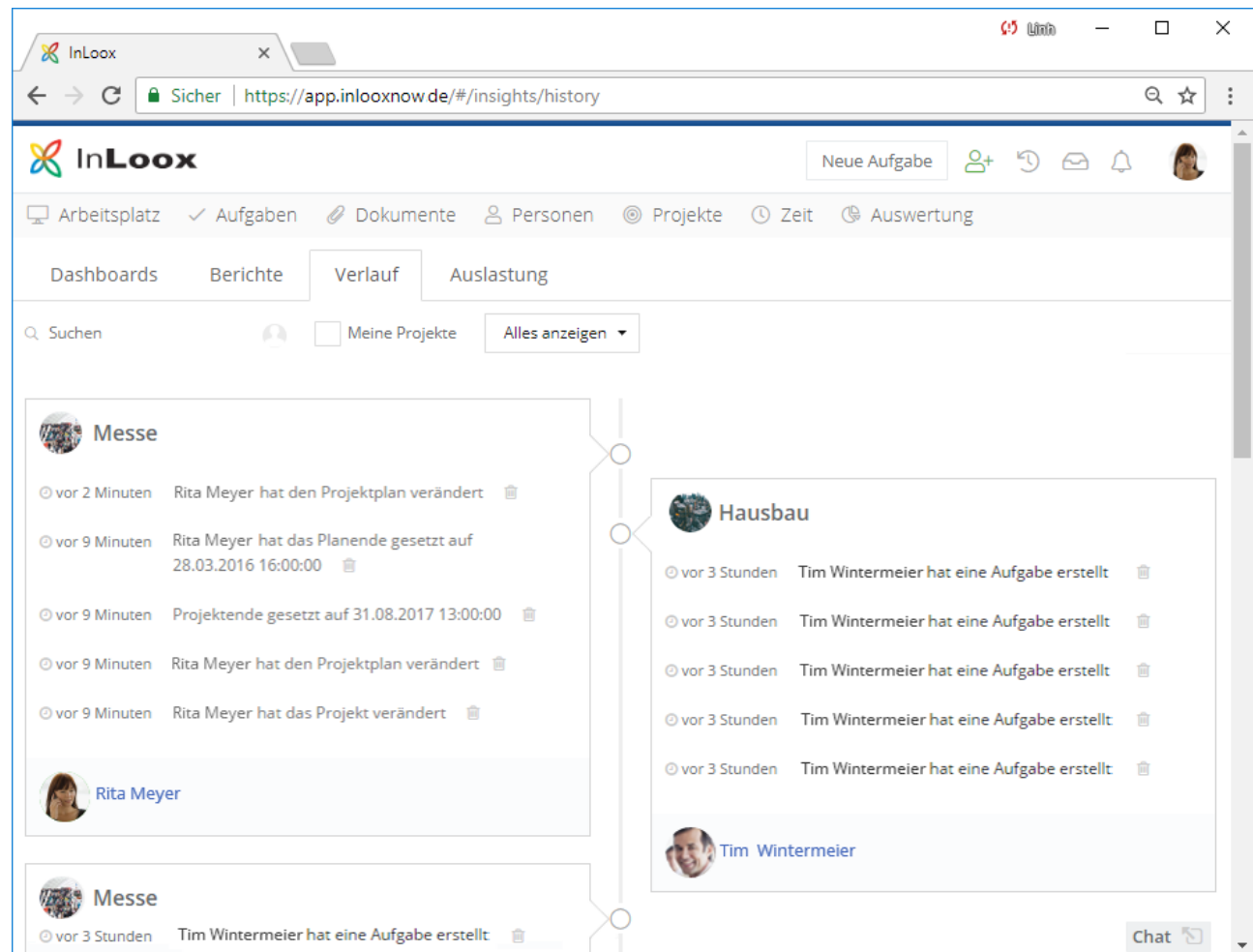
Projektarbeit chronologisch verfolgen

Verlaufsansicht

Sehen Sie chronologisch und projektübergreifend wichtige Änderungen, die an Ihren Projekten gemacht wurden.

Navigieren Sie direkt zu ausgewählten Projekt oder Projektelement.

InLoox Web App zeigt Ihnen auf Wunsch nur Ihre **eigenen Projekte** oder nur die **Änderungen zu einem bestimmten Datum**.

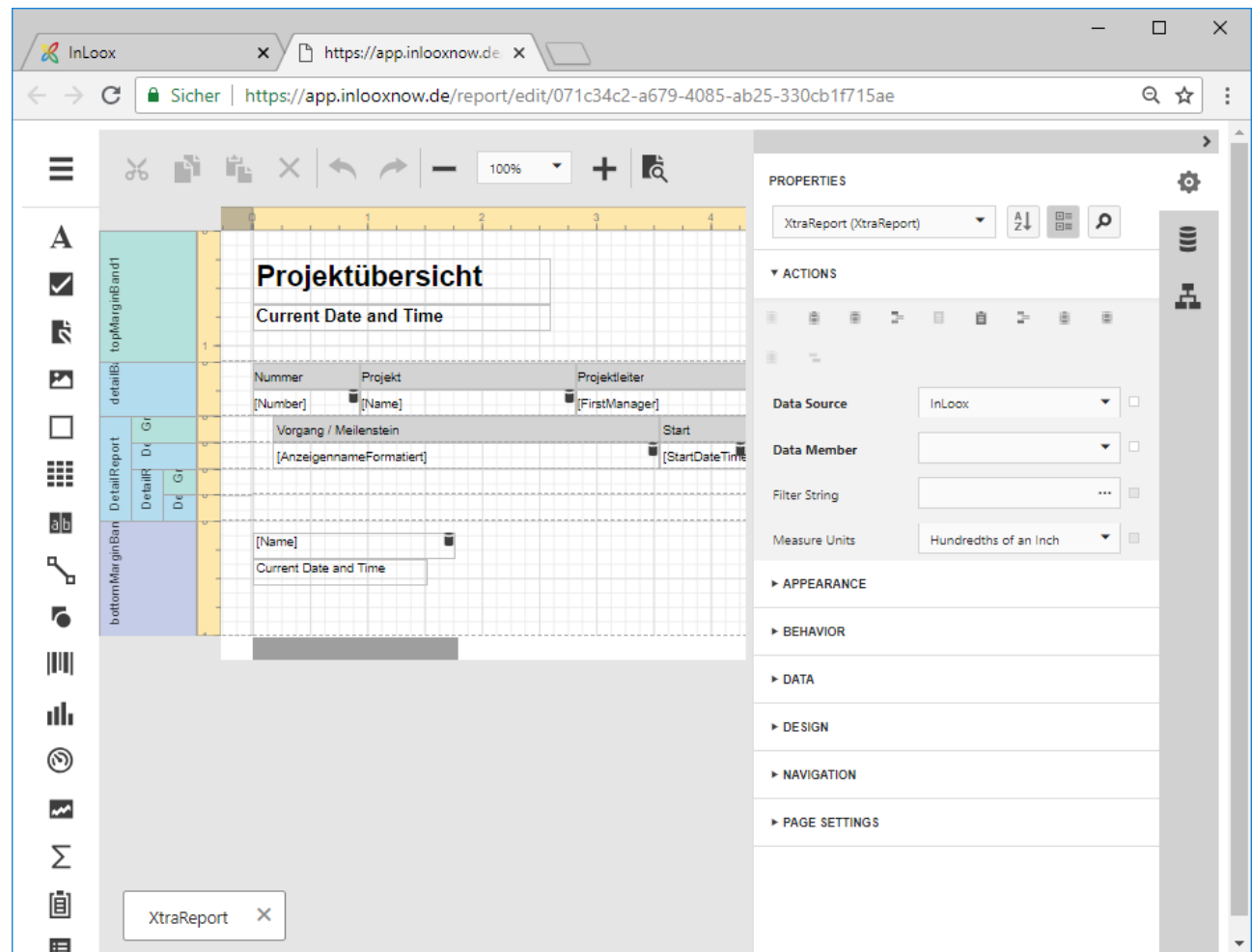


Aussagekräftige Berichte erstellen

Datenübergabe und Auswertung in verschiedenen Formaten auf Knopfdruck.

Unterstützte Formate sind unter anderem PDF, Microsoft Excel, Word und das JPG Bildformat.

Berichtsvorlagen sind vollständig mit dem InLoox **Berichtsdesigner** anpassbar.



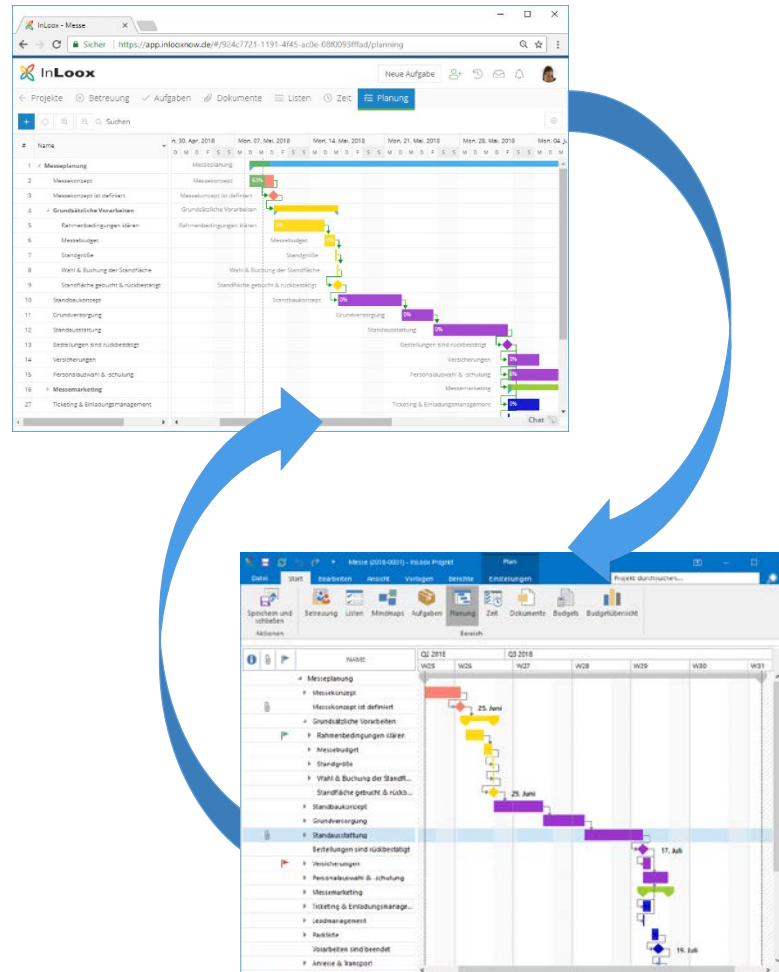
The screenshot shows the InLoox 10 Web App interface. The main workspace displays a report titled "Projektübersicht" (Project Overview) with a table of project data. The table has columns for "Nummer" (Number), "Projekt" (Project), "Projektleiter" (Project Manager), "Vorgang / Meilenstein" (Process / Milestone), and "Start" (Start). The data rows show project details like "[Number]", "[Name]", "[FirstManager]", "[AnzeigennameFormatiert]", and "[StartDateTime]". The interface includes a top toolbar with various editing tools, a left sidebar with a report structure tree, and a right sidebar with "PROPERTIES" and "ACTIONS" panels. The "PROPERTIES" panel shows settings for "XtraReport (XtraReport)", including "Data Source" (InLoox), "Data Member", "Filter String", and "Measure Units". The "ACTIONS" panel lists various report actions. The bottom status bar shows "XtraReport" and a close button.

Kombination mit InLoox für Outlook & Inloox Mobile App

Nutzen Sie InLoox für Outlook und Mobile App im Zusammenspiel mit InLoox Web App

Durch die **gemeinsame Projektdatenbank** sind Ihre Projektdaten jederzeit synchron.

Mit InLoox Web App integrieren Sie mühelos, in Ihre Projektlandschaft **externe Projektpartner, mobile Teammitglieder und Alle, die nicht mit Outlook arbeiten.**



In Ihrem Netzwerk oder als Service



InLoox für Outlook in Ihrem Netzwerk

Empfohlen für

- ✓ mittlere Unternehmen
- ✓ große Unternehmen
- ✓ Alle, die Software selbst hosten möchten



InLoox für Outlook als Service

Empfohlen für

- ✓ einzelne Abteilungen ohne IT-Unterstützung
- ✓ Freiberufler
- ✓ kleine Unternehmen

Eckdaten und Referenzen

- Seit 2003 als Standardprodukt am Markt
- Mehr als 55.000 Anwender weltweit
- Oberfläche in fünf Sprachen
- Kunden in 50 Ländern, auf fünf Kontinenten



Weitere Referenzen und Fallstudien finden Sie unter folgendem Link: <http://www.inloox.de>

Vielen Dank für Ihre Aufmerksamkeit!

InLoox Web App, InLoox für Outlook und InLoox Mobile App sind Software der:

InLoox GmbH | Walter-Gropius-Str. 17 | D-80807 München
Telefon: +49 (0)89 358 99 88 - 0 | Fax: +49 (0)89 358 99 88 - 99
E-Mail: info@inloox.com | www.inloox.de

Alle in diesem Dokument genannten Produktnamen, Produktbezeichnungen und Logos sind eingetragene Warenzeichen und Eigentum der jeweiligen Rechteinhaber.

Testen Sie InLoox 30 Tage kostenlos und unverbindlich: <https://www.inloox.de/testen/>